



PERÚ

Ministerio de Desarrollo Agrario y Riego

SISAP

Abastecimiento y Precios Mayoristas

de los principales productos comercializados en el GMML y MM N°2 Frutas

Dirección General de Estadística, Seguimiento y Evaluación de Políticas - DGESEP
Dirección de Estadística e Información Agraria - DEIA

Sistema de Información de Abastecimiento y Precios (SISAP)

Lima, 22 de septiembre del 2022

Gran Mercado Mayorista de Lima (GMML)

Esta madrugada se registró el ingreso de 7 546 toneladas de productos, cantidad similar al promedio de los últimos cuatro jueves. Asimismo, ingresaron 2 206 toneladas de papa, cantidad menor en 5% respecto al promedio de los últimos cuatro jueves. 1/

Producto con buen precio: vainita americana a S/ 2,68 por kilogramo

Tubérculos y raíces.- Esta mañana se registró el ingreso de 2 928 toneladas de tubérculos, cantidad similar al promedio de los últimos cuatro jueves e ingresaron: 2206 toneladas de papa; 358 toneladas de camote; 161 toneladas de yuca y 203 toneladas de olluco.

Los precios de los diferentes tubérculos no variaron significativamente respecto al día de ayer. Sólo por menor oferta subió: camote amarillo de S/ 1,16 a S/ 1,20 por kilogramo.

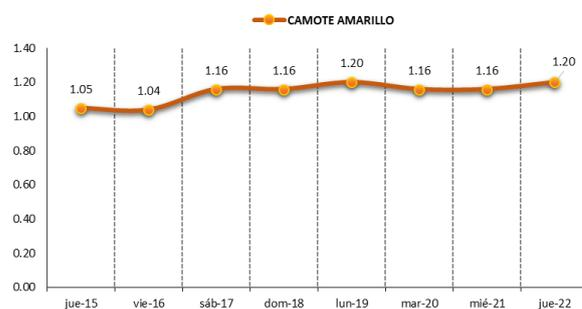
Hortalizas.- Hoy ingresaron 3341 toneladas de hortalizas, cantidad similar al promedio de los últimos cuatro jueves. Los ingresos que destacaron fueron: cebolla cabeza roja (672 toneladas); choclo tipo cusco (547 toneladas); zanahoria (317 toneladas) y tomate (301 toneladas).

Por mayor stock, los precios de algunas hortalizas bajaron respecto al día de ayer: ají rocoto de S/ 3,06 a S/ 2,78; pimiento morrón de S/ 2,01 a S/ 1,88; choclo tipo cusco de S/ 2,92 a S/ 2,80 y espinaca de S/ 1,75 a S/ 1,70 por kilogramo. Mientras que por mayor demanda subió: ajo criollo o napuri de S/ 4,25 a S/ 4,33 y cebolla cabeza roja de S/ 0,95 a S/ 1,05 por kilogramo.

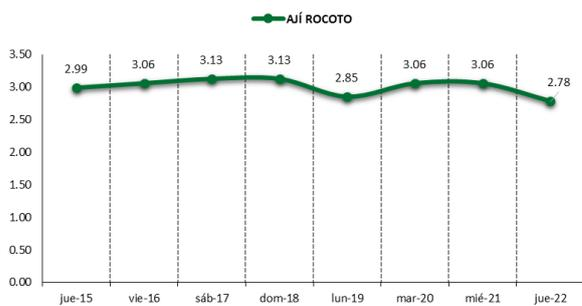
Hortalizas leguminosas verdes.- Se registró el ingreso de 344 toneladas de leguminosas verdes, cantidad menor en 12% respecto al promedio de los últimos cuatro jueves. Ingresaron: 190 toneladas de arveja, 103 toneladas de haba y 38 toneladas de vainita.

Los precios de arvejas subieron, respecto al día de ayer, por menor stock: arveja verde blanca serrana de S/ 1,83 a S/ 1,93 y arveja verde americana de S/ 2,00 a S/ 2,35 por kilogramo. Mientras que por mayor stock bajó: vainita americana de S/ 2,73 a S/ 2,68 por kilogramo.

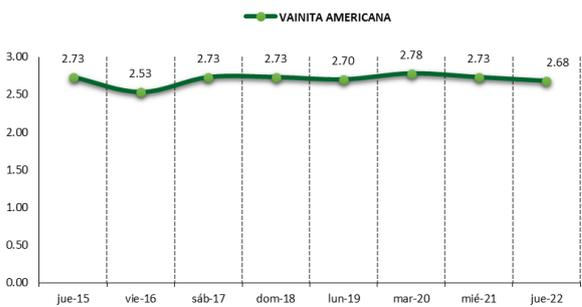
Precio diario en el Gran Mercado Mayorista de Lima - Lima - (S/ por Kg.)



Precio diario en el Gran Mercado Mayorista de Lima - Lima - (S/ por Kg.)



Precio diario en el Gran Mercado Mayorista de Lima - Lima - (S/ por Kg.)





PERÚ

Ministerio de Desarrollo Agrario y Riego

SISAP

Abastecimiento y Precios Mayoristas

de los principales productos comercializados en el GMML y MM N°2 Frutas



Dirección General de Estadística, Seguimiento y Evaluación de Políticas - DGESEP
Dirección de Estadística e Información Agraria - DEIA

Sistema de Información de Abastecimiento y Precios (SISAP)

Mercado Mayorista de Frutas N° 2

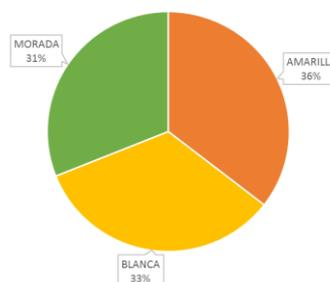
Hoy se registró el ingreso de 2 572 toneladas de frutas, cantidad menor en 5% respecto al promedio de los últimos cuatro jueves. Las frutas que destacaron en el ingreso fueron: plátano, naranja, mandarina, papaya y manzana.

Producto con precio bajo: mango edward a S/ 3,23 por kilogramo

Tuna:

Esta fruta, en lo que va del presente mes, ingresa de los departamentos de Lima (74%), provincias de Cañete y Huarochirí; y Ancash (26%), provincia de Huaraz.

MERCADO MAYORISTA N°2 DE FRUTAS: INGRESO DE TUNA SEGÚN VARIEDAD, SEPTIEMBRE 2022



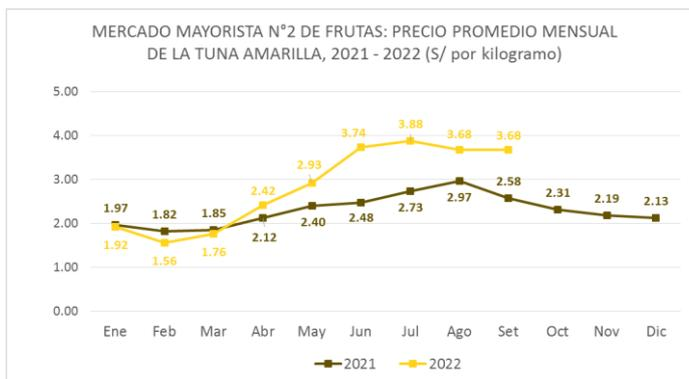
MERCADO MAYORISTA N°2 DE FRUTAS: PRECIO DE LA TUNA, SEGÚN VARIEDAD (S/ por kilogramo)

VARIEDAD	AYER	HOY
Amarilla	3.63	3.48
Blanca	3.65	3.48
Morado	3.58	3.48

Fuente: SIEA



MERCADO MAYORISTA N°2 DE FRUTAS: PRECIO PROMEDIO MENSUAL DE LA TUNA AMARILLA, 2021 - 2022 (S/ por kilogramo)



Precio de las demás frutas:

En cuanto al precio de las demás frutas, por mayor oferta bajó respecto al día de ayer: granadilla selva de S/ 2,79 a S/ 2,73 y manzana importada (chilena) de S/ 4,41 a S/ 4,36 por kilogramo.

Mientras que subió respecto al día de ayer: pera agua packam importado de S/ 4,33 a S/ 4,38; palta fuerte costa de S/ 5,48 a S/ 5,55; naranja washington naval de S/ 3,23 a S/ 3,28; chirimoya cumbe de S/ 4,18 a S/ 4,25 y maracuyá costa de S/ 3,65 a S/ 3,93 por kilogramo.

Los precios del resto de frutas se mantuvieron o no variaron significativamente.



Dirección General de Estadística, Seguimiento y Evaluación de Políticas - DGESEP
Dirección de Estadística e Información Agraria - DEIA

Sistema de Información de Abastecimiento y Precios (SISAP)

CNPA	NOMBRE DEL PRODUCTO	MERCADO	Prom. del vie 9 al jue 15	Prom. del vie 16 al jue 22	Var. (%)	sep jue-15	sep vie-16	sep sáb-17	sep dom-18	sep lun-19	sep mar-20	sep mié-21	sep jue-22	Var % Hoy/ayer
011 CEREALES														
01122	MAIZ MARLO/CORONTA DE MAIZ	GMMML	11.11	11.07	-0.3%	11.25	10.25	11.25	11.25	11.25	11.00	11.25	11.25	0.0%
01122	MAIZ MORADO	GMMML	2.25	2.49	10.5%	2.38	2.35	2.43	2.43	2.55	2.53	2.55	2.58	1.2%
012 HORTALIZAS														
0121 Hortalizas de hoja o de tallo														
01211	ESPARRAGO FRESCO	GMMML	7.08	6.97	-1.5%	7.26	7.00	7.00	7.00	7.00	7.26	6.76	6.76	0.0%
01219	ACELGA (CRIOLLA/SERRANA)	GMMML	2.55	2.47	-3.2%	2.38	2.38	2.25	2.25	2.13	2.63	2.75	2.88	4.7%
01214	LECHUGA AMERICANA (CRIOLLA/SERRANA)	GMMML	1.48	1.58	7.3%	1.42	1.50	1.58	1.58	1.63	1.58	1.63	1.58	-3.1%
01214	LECHUGA CRIOLLA SEDA	GMMML	2.43	3.37	38.6%	3.08	3.00	3.08	3.08	3.08	3.75	3.83	3.75	-2.1%
01214	LECHUGA ROMANA HIDROPONICA B/R/O	GMMML	1.39	1.34	-3.7%	1.29	1.42	1.38	1.38	1.42	1.25	1.25	1.25	0.0%
01213	BROCOLI	GMMML	2.17	2.34	7.9%	2.25	2.25	2.38	2.38	2.63	2.33	2.20	2.20	0.0%
01212	COL CHINA/LONGAPA	GMMML	3.69	3.17	-14.2%	2.81	2.81	3.13	3.13	2.92	3.50	3.50	3.19	-8.9%
01212	COL CORAZON (CRIOLLA/SERRANA)	GMMML	0.67	0.72	7.2%	0.64	0.64	0.76	0.76	0.78	0.75	0.68	0.66	-2.9%
01213	COLIFLOR (CRIOLLA/SERRANA)	GMMML	0.70	0.77	9.4%	0.62	0.62	0.79	0.79	0.82	0.81	0.76	0.77	1.3%
01215	ESPINACA (CRIOLLA/SERRANA)	GMMML	1.77	1.74	-1.6%	1.63	1.70	1.83	1.83	1.70	1.70	1.75	1.70	-2.9%
01219	PEREJIL (CRIOLLO/SERRANO)	GMMML	1.77	1.77	0.0%	1.75	1.75	1.83	1.83	1.70	1.70	1.75	1.83	4.6%
01212	PACCHOY	GMMML	4.47	4.70	5.3%	4.38	4.38	4.63	4.63	4.79	4.58	4.58	5.33	16.4%
01216	ALCACHOFA SERRANA/VALLE/QUEBRADA/HELADA	GMMML	5.02	4.72	-6.0%	5.00	4.88	4.88	4.88	4.63	4.63	4.63	4.50	-2.8%
01212	HOLANTAU/HORGANICA	GMMML	5.57	5.52	-0.9%	5.38	5.50	5.63	5.63	5.63	5.38	5.38	5.50	2.2%
0122 Melones														
01221	SANDIA VAR.	MMF2	1.54	1.78	15.8%	1.75	1.85	1.83	1.83	1.83	1.75	1.70	1.70	0.0%
01229	MELON COQUITO	MMF2	1.56	1.63	4.8%	1.63	1.56	1.58	1.58	1.60	1.65	1.73	1.73	0.0%
0123 Hortalizas de fruto														
01231	AJI AMARILLO SECO	GMMML	12.56	13.27	5.7%	12.50	13.25	13.25	13.25	13.38	13.25	13.25	13.25	0.0%
01231	AJI ESCABECHE FRESCO/ZANAHOR/FUSO	GMMML	2.04	2.62	28.2%	2.25	2.30	2.53	2.53	2.75	2.73	2.75	2.73	-0.7%
01231	AJI MONTAÑA/CHANCHAMAYO(COSTA/SELVA)	GMMML	4.50	3.57	-20.6%	3.75	3.75	4.00	4.00	4.25	3.25	3.00	2.75	-8.3%
01231	AJI ROCOTO (COSTA/SIERRA/SELVA)	GMMML	2.80	3.01	7.6%	2.99	3.06	3.13	3.13	2.85	3.06	3.06	2.78	-9.2%
01231	PIMIENTO MORRON/NIJE/PAPR/LAR/PAL/SED/PI	GMMML	2.06	1.87	-9.4%	1.81	1.88	1.57	1.57	2.22	1.94	2.01	1.88	-6.5%
01232	PEPINILLO	GMMML	1.04	1.18	12.9%	1.17	1.21	1.21	1.21	1.17	1.17	1.13	1.13	0.0%
01233	BERENJENA (CRIOLLA/SERRANA)	GMMML	7.01	8.39	19.6%	7.50	8.20	8.30	8.30	8.50	8.60	8.40	8.40	0.0%
01234	TOMATE KATIA	GMMML	1.32	1.54	16.2%	1.51	1.56	1.32	1.32	1.46	1.67	1.71	1.71	0.0%
01235	ZAPALLO ITALIANO	GMMML	1.02	1.02	0.6%	1.00	1.00	1.02	1.02	1.04	1.00	1.04	1.00	-3.8%
01235	ZAPALLO LOCHE	GMMML	2.88	3.07	6.7%	3.00	3.00	3.17	3.17	3.17	3.00	3.00	3.00	0.0%
01235	ZAPALLO MACRO(COSTA/SIERRA/SELVA)	GMMML	0.92	1.08	17.6%	0.93	0.93	1.08	1.08	1.10	1.13	1.13	1.10	-2.7%
01239	CAIGUA (SELVA)	GMMML	2.20	2.07	-5.9%	1.98	1.96	1.90	1.90	1.98	2.21	2.29	2.25	-1.7%
0124 Hortalizas leguminosas verdes														
01241	FREJOLITO CHINO	GMMML	2.50	2.50	0.0%	2.50	2.50	2.50	2.50	2.50	2.50	2.50	2.50	0.0%
01241	FRIJOL VERDE CANARIO	GMMML	3.22	2.71	-16.0%	2.90	2.85	2.75	2.75	3.20	2.83	2.33	2.25	-3.4%
01241	PALLAR VERDE SERRUCHO	GMMML	3.10	3.25	4.8%	3.28	3.28	3.25	3.25	3.30	3.30	3.30	3.10	-6.1%
01241	VAINITA AMERICANA/SEDA/PITO/CORRIENT/MAD	GMMML	2.36	2.70	14.3%	2.73	2.53	2.73	2.73	2.70	2.78	2.73	2.68	-1.8%
01242	ARVEJA VERDE AMERICANA (CRIOLLA/SERRANA)	GMMML	1.94	2.18	12.1%	2.33	2.25	2.30	2.30	1.85	2.18	2.00	2.35	17.5%
01242	ARVEJA VERDE BLANCA SERRANA	GMMML	1.82	1.95	7.2%	1.95	1.88	2.23	2.23	1.75	1.83	1.83	1.93	5.5%
01243	HABA VERDE SERRANA	GMMML	1.65	1.74	5.0%	1.58	1.68	1.93	1.93	1.53	1.73	1.68	1.68	0.0%
0125 Hortalizas de raíz, bulbosas o tuberosas														
01251	NABO (CRIOLLO/SERRANO)	GMMML	2.61	2.52	-3.3%	2.50	2.63	2.63	2.63	2.75	2.38	2.25	2.38	5.8%
01251	ZANAHORIA	GMMML	0.66	0.64	-4.3%	0.63	0.60	0.63	0.63	0.63	0.62	0.67	0.67	0.0%
01252	AJO CRIOLLO O NAPURI	GMMML	4.10	4.26	4.0%	4.08	4.13	4.25	4.25	4.38	4.25	4.25	4.33	1.9%
01252	AJO MORADO/BARRAN/LEGIT/ARICOTA/OTROS	GMMML	5.25	5.23	-0.4%	5.18	5.18	5.18	5.18	5.30	5.25	5.25	5.28	0.6%
01253	CEBOLLA CABEZA BLANCA NACIONAL	GMMML	1.68	1.74	3.1%	1.68	1.70	1.78	1.78	1.85	1.65	1.70	1.70	0.0%
01253	CEBOLLA CABEZA ROJA	GMMML	1.50	1.13	-24.9%	1.48	1.45	1.20	1.20	1.05	1.00	0.95	1.05	10.5%
01253	CEBOLLA CHINA (CRIOLLA/SERRANA)	GMMML	1.76	1.68	-4.6%	1.88	1.75	1.70	1.70	1.63	1.63	1.70	1.63	-4.1%
01254	PORO (CRIOLLO/SERRANO)	GMMML	1.27	1.22	-3.8%	1.06	1.06	1.01	1.01	1.30	1.40	1.40	1.35	-3.6%
01259	BETERRAGA (CRIOLLA/SERRANA)	GMMML	1.64	1.43	-12.8%	1.77	1.77	1.11	1.11	1.11	1.60	1.67	1.67	0.0%
01259	RABANITO (CRIOLLO/SERRANO)	GMMML	3.17	3.70	16.6%	3.17	3.51	3.67	3.67	3.84	3.67	3.67	3.84	4.6%
0129 Hortalizas frescas, n.c.p.														
01290	CHOCLO TIPO CUSCO	GMMML	3.12	3.01	-3.5%	3.21	2.98	2.98	2.98	3.45	2.98	2.92	2.80	-4.1%
01290	APIO CRIOLLO/SERRANO	GMMML	1.63	1.50	-8.1%	1.42	1.33	1.58	1.58	1.67	1.42	1.58	1.33	-15.8%
013 FRUTAS Y NUECES														
0131 Frutas tropicales y subtropicales														
01311	PALTA CRIOLLA SELVA	MMF2	2.61	2.76	5.9%	2.73	2.79	2.79	2.79	2.79	2.75	2.73	2.69	-1.5%
01311	PALTA FUERTE COSTA	MMF2	5.06	5.40	6.8%	5.25	5.23	5.35	5.35	5.43	5.43	5.48	5.55	1.3%
01311	PALTA HALL (SELVA)	MMF2	2.71	2.84	4.7%	2.73	2.77	2.85	2.85	2.88	2.90	2.81	2.81	0.0%
01311	PALTA LINDA (COSTA/SELVA)	MMF2	2.85	2.93	2.5%	2.90	2.94	2.96	2.96	2.96	2.88	2.88	2.90	0.7%
01312	PLATANO BIZCOCHO (SELVA)	MMF2	1.09	1.19	8.8%	1.13	1.20	1.18	1.18	1.20	1.20	1.18	1.18	0.0%
01312	PLATANO MANZANO (SELVA)	MMF2	1.16	1.22	5.3%	1.17	1.17	1.20	1.20	1.22	1.27	1.23	1.27	3.3%
01312	PLATANO MORADO (SELVA)	MMF2	2.86	2.96	3.3%	2.94	2.96	2.96	2.96	2.96	2.94	2.96	2.96	0.0%
01312	PLATANO SEDA (SELVA)	MMF2	1.48	1.56	5.8%	1.54	1.56	1.57	1.57	1.54	1.57	1.55	1.58	1.9%
01312	PLATANO SEDA CONGO	MMF2	1.99	2.07	3.9%	2.13	2.08	2.08	2.08	2.08	2.04	2.08	2.09	0.5%
01313	PLATANO BELLACO (SELVA)	MMF2	1.77	1.76	-0.5%	1.76	1.76	1.76	1.76	1.78	1.76	1.76	1.76	0.0%
01313	PLATANO ISLA (SELVA)	MMF2	1.66	1.67	0.8%	1.66	1.67	1.69	1.69	1.70	1.66	1.66	1.65	-0.6%
01313	PLATANO PALLITO (SELVA)	MMF2	1.78	1.77	-0.4%	1.78	1.78	1.76	1.76	1.78	1.76	1.78	1.76	-1.1%
01315	HIGO MADURO O BREVAS	MMF2	10.58	10.83	2.3%	10.75	10.75	10.79	10.79	10.79	10.89	10.89	10.89	0.0%
01316	MANGO CRIOLLO PLANTA (COSTA)	MMF2	3.22	3.29	2.3%	3.28	3.28	3.28	3.33	3.28	3.28	3.33	3.25	-2.4%
01316	MANGO EDWARD PLANTA	MMF2	3.79	3.50	-7.5%	3.65	3.63	3.58	3.58	3.55	3.48	3.48	3.23	-7.2%
01316	MANGO HADEN / HAYDE (PLANTA)	MMF2	3.40	3.27	-3.9%	3.33	3.33	3.33	3.33	3.25	3.23	3.23	3.18	-1.5%
01316	MANGO KAFRO / JAFRO (COSTA)	MMF2	4.60	4.49	-2.4%	4.55	4.53	4.53	4.53	4.53	4.48	4.48	4.38	-2.2%
01316	MANGO KENT (COSTA)	MMF2	4.79	4.59	-4.3%	4.68	4.63	4.65	4.65	4.63	4.55	4.53	4.48	-1.1%
01316	MANGO ROSADO / PLANTA (COSTA)	MMF2	0.00	0.00	0.0%	0.00	0.00	0.00	0.00	0.00	0.00	0.00	0.00	0.0%
01317	PAPAYA CRIOLLA (COSTA)	MMF2	1.35	1.36	1.0%	1.40	1.35	1.38	1.38	1.38	1.33	1.35	1.38	2.2%
01317	PAPAYA SELVA	MMF2	1.54	1.51	-2.2%	1.54	1.50	1.48	1.48	1.48	1.54	1.52	1.54	1.3%
01318	PIÑA CAYENA USA	MMF2	0.00	0.00	0.0%	0.00	0.00	0.00	0.00	0.00	0.00	0.00	0.00	0.0%
01318	PIÑA CRIOLLA DE SELVA	MMF2	1.03	1.01	-2.8%									

