



Lima, 26 de enero del 2024

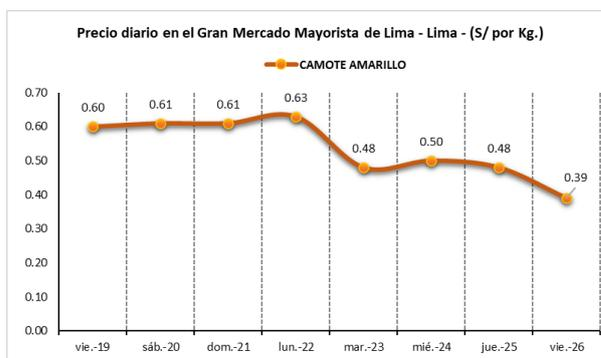
## Gran Mercado Mayorista de Lima (GMML)

*Esta madrugada se registró el ingreso de 7 287 toneladas de productos, cantidad menor en 6% respecto al promedio de los últimos cuatro viernes. Asimismo, ingresaron 2 286 toneladas de papa, cantidad menor en 6% respecto al promedio de los últimos cuatro viernes. 1/*

**Producto con buen precio: zanahoria a S/ 0,35 por kilogramo**

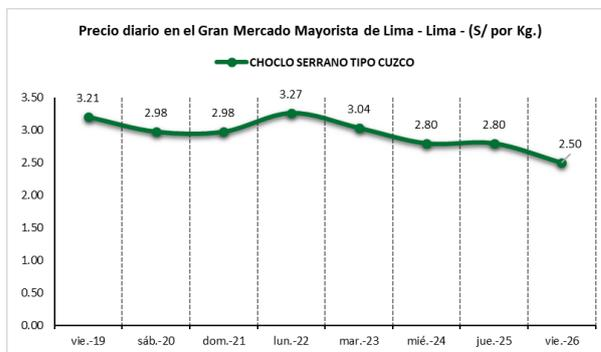
**Tubérculos y raíces.-** Esta mañana se registró el ingreso de 2939 toneladas de tubérculos, cantidad menor en 4% respecto al promedio de los últimos cuatro viernes. Ingresaron: papa, 2286 toneladas; 347 toneladas de camote; 138 toneladas de yuca y olluco, 168 toneladas.

Por mayor oferta, los precios de algunos tubérculos bajaron respecto al día de ayer: camote amarillo de S/ 0,48 a S/ 0,39; papa amarilla de S/ 3,25 a S/ 2,73 y olluco largo de S/ 4,73 a S/ 4,53 por kilogramo.

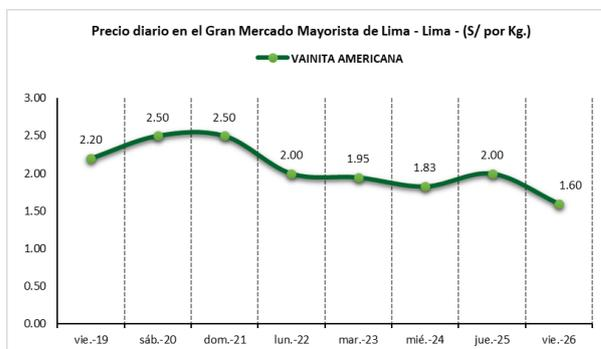


**Hortalizas.-** Ingresaron 3021 toneladas de hortalizas, cantidad menor en 10% respecto al promedio de los últimos cuatro viernes. Los productos que destacaron en el ingreso fueron: zanahoria, 533 toneladas; tomate, 355 toneladas; choclo (tipo cusco), 293 toneladas y pepinillo, 234 toneladas.

Los precios de algunas hortalizas bajaron por mayor stock: espinaca de S/ 2,25 a S/ 1,83; ají escabeche de S/ 2,80 a S/ 2,33; zanahoria de S/ 0,40 a S/ 0,35 y choclo (tipo cusco) de S/ 2,80 a S/ 2,50 por kilogramo. Mientras que por mayor demanda subió: zapallo macre de S/ 1,23 a S/ 1,28; cebolla cabeza roja de S/ 1,00 a S/ 1,05; ají rocoto de S/ 1,32 a S/ 1,46 y brócoli de S/ 2,00 a S/ 2,50 por kilogramo.



**Hortalizas leguminosas verdes.-** Ingresaron 379 toneladas de leguminosas verdes, cantidad mayor en 3% respecto al promedio de los últimos cuatro viernes. Los productos que ingresaron fueron: arveja verde, 214 toneladas; haba verde, 68 toneladas y vainita verde, 97 toneladas.



Por mayor oferta, los precios de las leguminosas bajaron respecto al día de ayer: vainita americana de S/ 2,00 a S/ 1,60; haba verde serrana de S/ 0,90 a S/ 0,85; arveja verde blanca serrana de S/ 3,63 a S/ 3,58 y arveja verde americana de S/ 3,83 a S/ 3,78 por kilogramo.



## Mercado Mayorista de Frutas N° 2

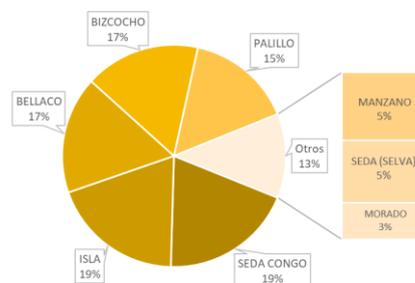
Esta madrugada se registró el ingreso de 2 379 toneladas de frutas, cantidad menor en 3% respecto al promedio de los últimos cuatro viernes. Las frutas que destacaron en el ingreso fueron: plátano, naranja, papaya, manzana y piña.

Producto con buen precio: melón coquito a S/ 1,15 por kilogramo

### Plátano:

Buena oferta de plátano, principalmente de las variedades seda congo, isla, bellaco, bizcocho y palillo. Los ingresos de plátano, en lo que va al mes de enero, proceden de los departamentos de: Huánuco (35%); Junín (21%); San Martín (21%) y Piura (16%), principalmente.

MERCADO MAYORISTA N°2 DE FRUTAS: INGRESO DE PLÁTANO SEGÚN VARIEDAD, ENERO 2024



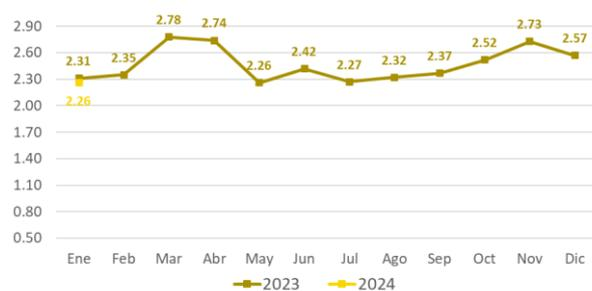
### MERCADO MAYORISTA N°2 DE FRUTAS: PRECIO DEL PLÁTANO, SEGÚN VARIEDAD (S/ por kilogramo)

VARIEDAD	AYER	HOY
Bellaco (selva)	1.88	1.85
Bizcocho (selva)	1.35	1.35
Isla (selva)	2.23	2.24
Manzano (selva)	1.63	1.61
Morado (selva)	3.02	3.06
Palillo (selva)	2.02	2.02
Seda congo (costa)	2.11	2.08
Seda (selva)	1.70	1.66

Fuente: SIEA



MERCADO MAYORISTA N°2 DE FRUTAS: PRECIO PROMEDIO MENSUAL DEL PLÁTANO SEDA CONGO, 2023 - 2024 (S/ por kilogramo)



### Precio de las demás frutas:

En cuanto al precio de las demás frutas, por mayor oferta bajó respecto al día de ayer: naranja washington naval de S/ 4,95 a S/ 4,88 y granadilla selva de S/ 4,79 a S/ 4,73 por kilogramo.

Mientras que subió respecto al día de ayer: melocotón durazno huayco de S/ 5,58 a S/ 5,65; chirimoya cumbe de S/ 4,68 a S/ 4,75; manzana delicia (costa) de S/ 2,59 a S/ 2,65; papaya (selva) de S/ 1,79 a S/ 1,85 y maracuyá costa de S/ 1,58 a S/ 1,65 por kilogramo.

Los precios del resto de frutas se mantuvieron o no variaron significativamente.



# Abastecimiento y Precios Mayoristas

de los principales productos comercializados en el GMMML y MM N°2 Frutas



Dirección General de Estadística, Seguimiento y Evaluación de Políticas - DGESEP  
Dirección de Estadística e Información Agraria - DEIA

Sistema de Información de Abastecimiento y Precios (SISAP)

PRECIOS MAYORISTAS DE LOS PRINCIPALES PRODUCTOS COMERCIALIZADOS EN MERCADOS DE LIMA METROPOLITANA (S/ por kg)														
CNPA	NOMBRE DEL PRODUCTO	MERCADO	Prom. del sáb 13 al vie 19	Prom. del sáb 20 al vie 26	Var. (%)	ene vie-19	ene sáb-20	ene dom-21	ene lun-22	ene mar-23	ene mié-24	ene jue-25	ene vie-26	Var % Hoy/ayer
<b>011</b>	<b>CEREALES</b>													
01122	MAIZ MARLO/CORONTA DE MAIZ	GMMML	11.18	11.21	0.3%	11.25	11.50	11.50	11.25	11.00	11.25	11.50	10.50	-8.7%
01122	MAIZ MORADO	GMMML	3.31	3.76	13.6%	3.33	3.93	3.93	3.88	3.90	3.68	3.65	3.38	-7.4%
<b>012</b>	<b>HORTALIZAS</b>													
<b>0121</b>	<b>Hortalizas de hoja o de tallo</b>													
01211	ESPARRAGO FRESCO	GMMML	5.97	6.85	14.8%	6.00	6.00	6.00	7.00	6.76	8.16	8.00	6.00	-25.0%
01219	ACELGA (CRIOLLA/SERRANA)	GMMML	3.26	3.68	13.2%	3.83	4.20	4.20	3.25	3.33	3.35	3.33	4.13	24.0%
01214	LECHUGA AMERICANA (CRIOLLA/SERRANA)	GMMML	1.26	1.30	3.1%	1.33	1.21	1.21	1.25	1.42	1.46	1.29	1.25	-3.1%
01214	LECHUGA CRIOLLA SEDA	GMMML	2.48	1.99	-19.7%	2.17	1.83	1.83	1.92	2.08	2.17	2.08	2.00	-3.8%
01214	LECHUGA ROMANA HIDROPONICA/B/R/O	GMMML	1.07	0.92	-13.8%	0.96	0.92	0.92	0.92	0.96	0.92	0.92	0.88	-4.3%
01213	BROCCOLI	GMMML	2.75	2.20	-20.0%	2.63	2.38	2.38	2.00	2.00	2.13	2.00	2.50	25.0%
01212	COL CHINA/LONGAPA	GMMML	4.13	5.14	24.6%	4.79	4.85	4.85	5.21	5.21	5.31	5.31	5.27	-0.8%
01212	COL CORAZON (CRIOLLA/SERRANA)	GMMML	0.68	0.69	1.3%	0.66	0.64	0.64	0.68	0.63	0.79	0.77	0.66	-14.3%
01213	COLIFLOR (CRIOLLA/SERRANA)	GMMML	0.72	0.67	-6.4%	0.63	0.66	0.66	0.64	0.67	0.68	0.63	0.77	22.2%
01215	ESPINACA (CRIOLLA/SERRANA)	GMMML	1.77	2.19	23.7%	1.70	2.33	2.33	2.20	2.25	2.13	2.25	1.83	-18.7%
01219	PEREJIL (CRIOLLO/SERRANO)	GMMML	1.84	2.72	47.8%	1.78	2.25	2.25	2.38	2.33	3.25	3.25	3.30	1.5%
01212	PACCHOY	GMMML	7.85	7.45	-5.1%	6.25	6.17	6.17	7.08	7.08	8.75	8.88	8.04	-9.5%
01216	ALCACHOFA SERRANA/VALLE/QUEBRADA/HELADA	GMMML	4.43	4.49	1.3%	4.44	4.38	4.38	4.63	4.38	4.38	4.63	4.63	0.0%
01212	HOLANTAU/HORGANICA	GMMML	21.64	20.25	-6.4%	21.25	21.25	21.25	20.00	20.00	20.00	19.50	19.75	1.3%
<b>0122</b>	<b>Melones</b>													
01221	SANDIA VAR.	MMF2	0.79	0.80	1.6%	0.80	0.78	0.78	0.78	0.78	0.83	0.83	0.83	0.0%
01229	MELON COQUITO	MMF2	1.17	1.16	-1.0%	1.15	1.15	1.15	1.15	1.15	1.19	1.19	1.15	-3.4%
<b>0123</b>	<b>Hortalizas de fruto</b>													
01231	AJI AMARILLO SECO	GMMML	13.38	13.52	1.1%	13.63	13.38	13.38	13.75	13.63	13.50	13.50	13.50	0.0%
01231	AJI ESCABECHE FRESCO/ZANAHOR/LISO	GMMML	2.73	2.82	3.5%	2.73	2.73	2.73	3.33	3.00	2.85	2.80	2.33	-16.8%
01231	AJI MONTAÑA/CHANCHAMAYO/COSTA/SELVA	GMMML	5.48	7.66	39.7%	7.38	7.50	7.50	7.50	7.75	7.38	7.50	8.50	13.3%
01231	AJI ROCOTO (COSTA/SIERRA/SELVA)	GMMML	1.37	1.43	4.5%	1.67	1.71	1.71	1.32	1.18	1.32	1.32	1.46	10.6%
01231	PIMIENTO MORRON/NIE/PAPR/LAR/PAL/SED/PI	GMMML	1.51	1.79	18.0%	1.46	1.39	1.39	2.01	2.01	1.94	1.88	1.88	0.0%
01232	PEPINILLO	GMMML	1.29	1.49	15.5%	1.38	1.46	1.46	1.54	1.54	1.50	1.54	1.38	-10.4%
01233	BERENENA (CRIOLLA/SERRANA)	GMMML	7.83	9.06	15.7%	8.50	9.30	9.30	9.00	9.30	9.00	8.80	8.70	-1.1%
01234	TOMATE KATIA	GMMML	1.37	1.42	4.1%	1.34	1.30	1.30	1.53	1.53	1.34	1.48	1.48	0.0%
01235	ZAPALLO ITALIANO	GMMML	1.43	1.45	1.5%	1.42	1.42	1.42	1.44	1.46	1.42	1.44	1.56	8.3%
01235	ZAPALLO LOCHE	GMMML	8.47	8.81	3.9%	8.33	9.00	9.00	8.00	8.67	8.33	8.33	10.33	24.1%
01235	ZAPALLO MACRE(COSTA/SIERRA/SELVA)	GMMML	1.27	1.25	-2.0%	1.33	1.25	1.25	1.25	1.25	1.23	1.23	1.28	4.1%
01239	CAIGUA (SELVA)	GMMML	3.33	2.78	-16.5%	2.77	2.71	2.71	2.77	2.77	2.71	2.77	3.02	9.0%
<b>0124</b>	<b>Hortalizas leguminosas verdes</b>													
01241	FREJOLITO CHINO	GMMML	2.50	2.50	0.0%	2.50	2.50	2.50	2.50	2.50	2.50	2.50	2.50	0.0%
01241	FRIJOL VERDE CANARIO	GMMML	2.61	2.48	-5.2%	2.33	2.75	2.75	2.33	2.33	2.28	2.25	2.55	11.8%
01241	PALLAR VERDE SERRUCHO	GMMML	2.51	2.66	6.1%	2.88	2.70	2.70	2.70	2.70	2.78	2.70	2.33	-13.7%
01241	VAINITA AMERICANA/SEDA/PITO/CORRIENT/MAD	GMMML	1.95	2.05	5.6%	2.20	2.50	2.50	2.00	1.95	1.83	2.00	1.60	-20.0%
01242	ARVEJA VERDE AMERICANA/(CRIOLLA/SERRANA)	GMMML	4.03	4.35	7.9%	4.38	4.83	4.83	4.88	4.43	3.88	3.83	3.78	-1.3%
01242	ARVEJA VERDE BLANCA SERRANA	GMMML	3.61	4.14	14.7%	4.13	4.65	4.65	4.68	4.20	3.60	3.63	3.58	-1.4%
01243	HABA VERDE SERRANA	GMMML	0.80	0.91	13.6%	0.93	0.93	0.93	0.93	0.88	0.93	0.90	0.85	-5.6%
<b>0125</b>	<b>Hortalizas de raíz, bulbosas o tuberosas</b>													
01251	NABO (CRIOLLO/SERRANO)	GMMML	2.57	2.50	-2.5%	2.38	2.63	2.63	2.63	2.50	2.25	2.50	2.38	-4.8%
01251	ZANAHORIA	GMMML	0.45	0.40	-12.6%	0.47	0.40	0.40	0.42	0.40	0.40	0.40	0.35	-12.5%
01252	AJO CRIOLLO O NAPURI	GMMML	7.81	7.13	-8.7%	7.75	7.50	7.50	7.63	7.38	7.38	6.25	6.25	0.0%
01252	AJO MORADO/BARRAN/LEGIT/ARICOTA/OTROS	GMMML	12.07	12.09	0.1%	12.25	12.50	12.50	12.50	12.38	12.25	11.25	11.25	0.0%
01253	CEBOLLA CABEZA BLANCA NACIONAL	GMMML	2.26	2.27	0.8%	2.28	2.33	2.33	2.40	2.38	2.40	2.08	2.00	-3.8%
01253	CEBOLLA CABEZA ROJA	GMMML	0.97	0.97	0.1%	0.90	0.93	0.93	0.95	0.98	0.93	1.00	1.05	5.0%
01253	CEBOLLA CHINA (CRIOLLA/SERRANA)	GMMML	5.95	6.09	2.4%	7.63	7.38	7.38	5.50	5.38	5.38	6.25	6.25	16.2%
01254	PORO (CRIOLLO/SERRANO)	GMMML	1.05	1.00	-5.3%	1.40	1.01	1.01	0.92	0.96	1.01	1.01	1.06	5.0%
01259	BETERRAGA (CRIOLLA/SERRANA)	GMMML	1.74	1.71	-1.9%	1.67	1.67	1.67	1.84	1.77	1.67	1.67	1.67	0.0%
01259	RABANITO (CRIOLLO/SERRANO)	GMMML	4.12	4.59	11.5%	4.33	4.33	4.33	4.93	5.04	4.84	4.67	4.00	-14.3%
<b>0129</b>	<b>Hortalizas frescas, n.c.p.</b>													
01290	CHOCLO TIPO CUSCO	GMMML	3.81	2.91	-23.6%	3.21	2.98	2.98	3.27	3.04	2.80	2.80	2.50	-10.7%
01290	APIO CRIOLLO/SERRANO	GMMML	2.18	2.88	31.9%	2.54	2.83	2.83	3.17	2.83	3.08	2.92	2.50	-14.4%
<b>013</b>	<b>FRUTAS Y NUECES</b>													
<b>0131</b>	<b>Frutas tropicales y subtropicales</b>													
01311	PALTA CRIOLLA SELVA	MMF2	1.60	1.51	-5.3%	1.54	1.54	1.54	1.54	1.50	1.50	1.48	1.48	0.0%
01311	PALTA FUERTE COSTA	MMF2	4.84	4.48	-7.4%	4.65	4.58	4.58	4.50	4.50	4.45	4.38	4.35	-0.7%
01311	PALTA HALL (SELVA)	MMF2	1.95	1.78	-8.4%	1.88	1.88	1.88	1.83	1.73	1.73	1.73	1.71	-1.2%
01311	PALTA LINDA (COSTA/SELVA)	MMF2	2.83	2.69	-4.7%	2.77	2.77	2.73	2.73	2.69	2.69	2.65	2.60	-1.9%
01312	PLATANO BIZCOCHO (SELVA)	MMF2	1.43	1.35	-5.5%	1.35	1.32	1.32	1.36	1.38	1.36	1.35	1.35	0.0%
01312	PLATANO MANZANO (SELVA)	MMF2	1.70	1.63	-4.2%	1.61	1.61	1.64	1.61	1.64	1.66	1.63	1.61	-1.2%
01312	PLATANO MORADO (SELVA)	MMF2	3.04	3.00	-1.1%	2.96	2.96	2.96	2.98	3.02	3.02	3.02	3.06	1.3%
01312	PLATANO SEDA (SELVA)	MMF2	1.80	1.71	-5.2%	1.71	1.71	1.73	1.71	1.73	1.70	1.70	1.66	-2.4%
01312	PLATANO SEDA CONGO	MMF2	2.24	2.15	-4.0%	2.19	2.19	2.19	2.18	2.15	2.15	2.11	2.08	-1.4%
01313	PLATANO BELLACO (SELVA)	MMF2	2.01	1.92	-4.9%	1.98	1.96	1.96	1.93	1.93	1.90	1.88	1.85	-1.6%
01313	PLATANO ISLA (SELVA)	MMF2	2.20	2.23	1.8%	2.24	2.24	2.24	2.23	2.23	2.23	2.23	2.24	0.4%
01313	PLATANO PALILLO/SELVA	MMF2	2.05	2.03	-0.8%	2.02	2.04	2.04	2.04	2.04	2.04	2.02	2.02	0.0%
01315	HIGO MADURO O BREVAS	MMF2	5.87	6.03	2.7%	5.93	5.96	6.04	5.93	5.93	6.11	6.11	6.11	0.0%
01316	MANGO CRIOLLO PLANTA ( COSTA )	MMF2	2.92	2.83	-2.9%	2.85	2.85	2.85	2.85	2.85	2.85	2.78	2.78	0.0%
01316	MANGO EDWARD PLANTA	MMF2	3.91	3.91	0.0%	3.88	3.88	3.88	3.88	3.90	3.90	3.95	3.98	0.8%
01316	MANGO HADEN /HAYDE (PLANTA)	MMF2	2.96	2.87	-2.8%	2.85	2.85	2.85	2.88	2.88	2.85	2.93	2.88	-1.7%
01316	MANGO KAFRO / JAFRO (COSTA)	MMF2	4.47	4.24	-5.3%	4.43	4.38	4.38	4.23	4.23	4.15	4.13	4.15	0.5%
01316	MANGO KENT (COSTA)	MMF2	4.12	4.00	-3.0%	4.05	4.08	4.13	4					



# Abastecimiento y Precios Mayoristas

de los principales productos comercializados en el GMLL y MM N°2 Frutas



Dirección General de Estadística, Seguimiento y Evaluación de Políticas - DGESEP  
Dirección de Estadística e Información Agraria - DEIA

Sistema de Información de Abastecimiento y Precios (SISAP)

PRECIOS MAYORISTAS DE LOS PRINCIPALES PRODUCTOS COMERCIALIZADOS EN MERCADOS DE LIMA METROPOLITANA (\$/ por kg)														
CNPA	NOMBRE DEL PRODUCTO	MERCADO	Prom. del sáb 13 al vie 19	Prom. del sáb 20 al vie 26	Var. (%)	ene vie-19	ene sáb-20	ene dom-21	ene lun-22	ene mar-23	ene mié-24	ene jue-25	ene vie-26	Var % Hoy/ayer
01319	MARACUYA COSTA	MMF2	1.97	1.64	-17.1%	1.88	1.65	1.65	1.65	1.65	1.63	1.58	1.65	4.4%
01319	MARACUYA COSTA	GMLL	1.54	1.42	-7.8%	1.30	1.38	1.38	1.58	1.48	1.38	1.38	1.35	-2.2%
01319	PEPINO RAYADO O MELON	MMF2	2.83	3.22	13.9%	2.98	3.08	3.08	3.18	3.25	3.28	3.33	3.35	0.6%
01319	ZAPOTE (MONTAÑA)	MMF2	4.73	4.55	-3.8%	4.63	4.48	4.53	4.48	4.55	4.58	4.58	4.65	1.5%
<b>0132 Frutas cítricas</b>														
01321	TORONJA COSTA CON PEPA	MMF2	3.70	3.89	4.9%	3.78	3.88	3.93	3.88	3.93	3.88	3.85	3.85	0.0%
01321	TORONJA SELVA CON PEPA	MMF2	2.39	2.45	2.5%	2.40	2.40	2.44	2.40	2.40	2.52	2.48	2.48	0.0%
01322	LIMA DULCE (COSTA)	MMF2	3.08	3.41	11.0%	3.18	3.35	3.35	3.38	3.38	3.48	3.48	3.48	0.0%
01322	LIMON DULCE - SELVA	MMF2	1.96	1.87	-4.3%	1.93	1.88	1.88	1.84	1.84	1.89	1.89	1.90	0.5%
01322	LIMON SUTIL BOLSA	GMLL	1.54	1.44	-6.0%	1.57	1.58	1.58	1.58	1.36	1.36	1.33	1.31	-1.5%
01322	LIMON SUTIL CAJON	GMLL	1.69	1.63	-3.2%	1.66	1.74	1.74	1.79	1.58	1.58	1.52	1.47	-3.3%
01323	NARANJA PRIMAVERA (COSTA)	MMF2	2.06	2.26	9.7%	2.23	2.18	2.23	2.25	2.25	2.28	2.28	2.38	4.4%
01323	NARANJA TANGELO SELVA	MMF2	2.53	2.61	2.9%	2.57	2.58	2.58	2.58	2.61	2.61	2.63	2.66	1.1%
01323	NARANJA VALENCIA	MMF2	0.97	0.92	-5.4%	0.92	0.90	0.90	0.92	0.93	0.91	0.93	0.95	2.2%
01323	NARANJA WASHINGTON NAVAL(COSTA)	MMF2	5.00	5.02	0.4%	5.10	5.10	5.10	5.08	5.05	5.00	4.95	4.88	-1.4%
01324	MANDARINA MALVACEA	MMF2	0.00	0.00	0.0%	0.00	0.00	0.00	0.00	0.00	0.00	0.00	0.00	0.0%
01324	MANDARINA SATSUMA (COSTA)	MMF2	3.16	3.30	4.7%	3.23	3.23	3.23	3.28	3.28	3.35	3.38	3.38	0.0%
01324	MANDARINA TANGERINA	MMF2	1.20	1.14	-4.5%	1.22	1.17	1.20	1.16	1.13	1.14	1.09	1.11	1.8%
<b>0133 Uvas</b>														
01330	UVA ALFONSO LAVALETT (NEGRA)	MMF2	3.07	3.18	3.7%	3.13	3.15	3.15	3.15	3.15	3.21	3.23	3.23	0.0%
01330	UVA BORGOÑA	MMF2	2.67	2.74	2.7%	2.81	2.81	2.85	2.73	2.73	2.73	2.65	2.69	1.5%
01330	UVA ITALIA /AMERICANA-NACIONAL	MMF2	2.75	3.00	9.1%	2.85	2.92	2.92	2.96	3.00	3.06	3.06	3.08	0.7%
01330	UVA PALESTINA	MMF2	3.04	3.20	5.6%	3.15	3.15	3.19	3.23	3.23	3.23	3.21	3.19	-0.6%
01330	UVA QUEBRANTA/MOSCATEL	MMF2	2.98	2.98	0.2%	2.96	2.94	2.96	2.96	2.98	2.98	3.04	3.02	-0.7%
01330	UVA RED GLOVE NACIONAL	MMF2	2.06	2.02	-1.9%	1.98	1.98	1.98	1.96	1.98	2.04	2.06	2.15	4.4%
01330	UVA ROSADA SIN PEPA	MMF2	2.74	2.67	-2.4%	2.73	2.73	2.77	2.65	2.65	2.65	2.63	2.63	0.0%
01330	UVA SULTANINA NACIONAL	MMF2	0.00	0.00	0.0%	0.00	0.00	0.00	0.00	0.00	0.00	0.00	0.00	0.0%
<b>0134 Frutas de pepita y frutas de hueso</b>														
01341	MANZANA CTE/PARA AGUA	GMLL	1.29	1.32	2.1%	1.40	1.30	1.30	1.28	1.25	1.28	1.25	1.55	24.0%
01341	MANZANA CTE/PARA AGUA	MMF2	1.00	1.00	0.7%	0.99	1.00	1.00	1.01	1.00	1.00	1.00	1.02	2.0%
01341	MANZANA DELICIA	MMF2	2.43	2.56	5.6%	2.50	2.52	2.52	2.53	2.56	2.56	2.59	2.65	2.3%
01341	MANZANA GOLDEN	MMF2	2.09	2.16	3.4%	2.08	2.08	2.13	2.15	2.15	2.18	2.18	2.23	2.3%
01341	MANZANA IMPORTADA (CHILENA)	MMF2	7.67	7.90	3.1%	7.86	7.85	7.86	7.93	7.93	7.93	7.93	7.89	-0.5%
01341	MANZANA ISRAEL	MMF2	0.96	1.03	7.1%	0.98	0.98	0.98	0.98	1.03	1.05	1.10	1.10	0.0%
01341	MANZANA WINTER	MMF2	1.94	1.95	0.8%	1.94	1.95	1.97	1.94	1.94	1.94	1.97	1.95	-1.0%
01342	MEMBRILLO CRIOLLO	MMF2	3.19	3.25	1.9%	3.18	3.18	3.23	3.23	3.25	3.28	3.28	3.28	0.0%
01342	MEMBRILLO SERRANO	MMF2	3.07	3.07	0.0%	3.03	3.03	3.05	3.05	3.07	3.07	3.07	3.14	2.3%
01342	PERA AGUA ITALIANA	MMF2	3.84	3.96	3.1%	3.81	3.88	3.88	3.90	3.94	3.98	4.06	4.10	1.0%
01342	PERA AGUA PACKAM IMPORTADO	MMF2	6.87	6.86	-0.1%	6.89	6.83	6.83	6.83	6.88	6.91	6.88	6.88	0.0%
01343	ALBARICOQUE	MMF2	4.02	4.15	3.3%	3.95	4.10	4.08	4.08	4.15	4.27	4.20	4.20	0.0%
01345	CIRUELA NECTARINA (IMPORTADA)	MMF2	8.77	9.05	3.1%	9.08	9.08	9.13	9.15	9.15	9.08	8.88	8.85	-0.3%
01345	MELOCOTON BLANQUILLO	MMF2	4.73	4.88	3.2%	4.71	4.79	4.79	4.81	4.90	4.90	4.88	5.10	4.5%
01345	MELOCOTON DURAZNO HUAYCO	MMF2	5.23	5.50	5.2%	5.38	5.40	5.40	5.42	5.50	5.56	5.58	5.65	1.3%
01346	CIRUELA SANTA ROSA/NACIONAL	MMF2	0.00	0.00	0.0%	0.00	0.00	0.00	0.00	0.00	0.00	0.00	0.00	0.0%
01349	LUCUMA DE SEDA (COSTA/SELVA)	MMF2	5.33	5.15	-3.4%	5.28	5.23	5.23	5.15	5.15	5.08	5.05	5.15	2.0%
<b>0135 Bayas y otras frutas</b>														
01352	KIWI IMPORTADO CHILENO	MMF2	13.21	13.26	0.4%	13.25	13.25	13.28	13.25	13.28	13.28	13.23	13.23	0.0%
01354	FRESA AROMA	MMF2	0.00	0.00	0.0%	0.00	0.00	0.00	0.00	0.00	0.00	0.00	0.00	0.0%
01359	GRANADA (COSTA)	MMF2	3.04	2.74	-9.7%	2.89	2.80	2.83	2.73	2.73	2.72	2.72	2.67	-1.8%
01359	MAMEY (COSTA)	MMF2	4.33	4.11	-5.2%	4.33	4.08	4.13	4.08	4.15	4.08	4.05	4.18	3.2%
01359	TAMARINDO (CON CASCARA) COSTA	MMF2	5.80	5.53	-4.5%	5.77	5.75	5.75	5.75	5.75	5.25	5.25	5.25	0.0%
01359	TAMARINDO (SIN CASCARA) COSTA	MMF2	7.72	7.70	-0.3%	7.75	7.75	7.73	7.75	7.75	7.60	7.65	7.65	0.0%
01359	TUNA AMARILLA	MMF2	2.35	2.31	-1.6%	2.38	2.33	2.28	2.33	2.28	2.28	2.33	2.33	0.0%
01359	TUNA BLANCA (COSTA / SIERRA)	MMF2	2.34	2.30	-1.9%	2.30	2.23	2.23	2.25	2.33	2.33	2.35	2.38	1.3%
01359	TUNA MORADA/ROSADA	MMF2	2.34	2.31	-1.2%	2.38	2.28	2.28	2.23	2.33	2.33	2.33	2.28	-2.1%
<b>014 SEMILLAS ACETERAS Y FRUTOS OLEAGINOSOS</b>														
01460	COCO (COSTA/SELVA)	MMF2	1.31	1.17	-10.6%	1.33	1.23	1.23	1.20	1.22	1.10	1.10	1.10	0.0%
<b>015 RAÍCES Y TUBÉRCULOS COMESTIBLES</b>														
<b>0151 Papas</b>														
01510	PAPA AMARILLA/TUMBAY/TORNILLO/OTROS	GMLL	2.48	3.04	22.6%	2.60	2.93	2.93	3.08	3.10	3.28	3.25	2.73	-16.0%
01510	PAPA BLANCA/VALLE/OTROS	GMLL	0.97	1.06	8.8%	0.91	1.03	1.03	1.05	1.24	1.08	0.96	1.00	4.2%
01510	PAPA CANCHAN	GMLL	1.24	1.14	-7.5%	1.11	1.18	1.18	1.19	1.13	1.13	1.10	1.10	0.0%
01510	PAPA COLOR/VALLE/OTROS	GMLL	1.24	1.17	-5.8%	1.16	1.17	1.17	1.18	1.20	1.16	1.15	1.14	-0.9%
01510	PAPA HUAMANTANGA	GMLL	1.78	1.81	1.8%	1.88	1.88	1.88	1.93	1.93	1.70	1.69	1.68	-0.6%
01510	PAPA HUAYRO (ROJO-MORO-NEGRO)RUNT/MAR/HU	GMLL	1.95	1.74	-10.6%	2.10	1.95	1.95	1.95	1.73	1.73	1.43	1.43	0.0%
01510	PAPA NEGRA ANDINA	GMLL	1.23	1.15	-6.5%	1.16	1.15	1.15	1.16	1.13	1.15	1.15	1.15	0.0%
01510	PAPA PERRICHOLI	GMLL	0.00	0.00	0.0%	0.00	0.00	0.00	0.00	0.00	0.00	0.00	0.00	0.0%
01510	PAPA PERUANITA	GMLL	2.55	2.35	-7.8%	2.43	2.30	2.30	2.33	2.33	2.40	2.38	2.40	0.8%
01510	PAPA ÚNICA	GMLL	1.24	1.19	-3.7%	1.20	1.16	1.16	1.18	1.28	1.30	1.20	1.18	-1.7%
01510	PAPA YUNGAY	GMLL	0.97	1.06	8.8%	0.91	1.03	1.03	1.05	1.24	1.08	0.96	1.00	4.2%
<b>0152 Yuca</b>														
01520	YUCA AMARILLA/LEGITIM/INERTA(COS/SEL)	GMLL	0.91	0.91	0.2%	0.90	0.90	0.90	0.90	0.90	0.93	0.93	0.93	0.0%
<b>0153 Camote</b>														
01530	CAMOTE AMARILLO	GMLL	0.50	0.53	4.8%	0.60	0.61	0.61	0.63	0.48	0.50	0.48	0.39	-18.8%
01530	CAMOTE MORADO/LEG/MILA/MEI/PEPIN/PARAMON	GMLL	0.91	0.91	-0.3%	0.93	0.93	0.93	0.93	0.88	0.93	0.93	0.85	-8.6%
<b>0159 Otras raíces y tubérculos comestibles</b>														
01599	OLLUCO LARGO (SIN LAVAR/LAVADO)	GMLL	4.71	4.76	1.1%	4.33	4.75	4.75	4.88	4.88	4.83	4.73	4.53	-4.2%
01599	YACON (LACON)	MMF2	4.86	4.24	-12.6%	4.48	4.38	4.43	4.33	4.33	4.08	4.08	4.08	0.0%
<b>016 ESTIMULANTES, ESPECIAS Y AROMÁTICOS</b>														
01652	AJI PAPRIKA	GMLL	15.00	14.50	-3.3%	14.50	14.50	14.50	14.75	14.50	14.38	14.63	14.25	-2.6%
01652	AJI SECO PANCA	GMLL	12.66	11.54	-8.9%	11.38	11.50	11.50	11.63	11.63	11.75	11.38	11.38	0.0%
01654	CULANTRO (CRIOLLO/SERRANO)	GMLL	2.04	2.13	4.6%	2.42	2.00	2.00	2.25	2.25	2.42	2.25	1.75	-22.2%
01657	KION (COSTA/SELVA)	GMLL	5.36	7.47										